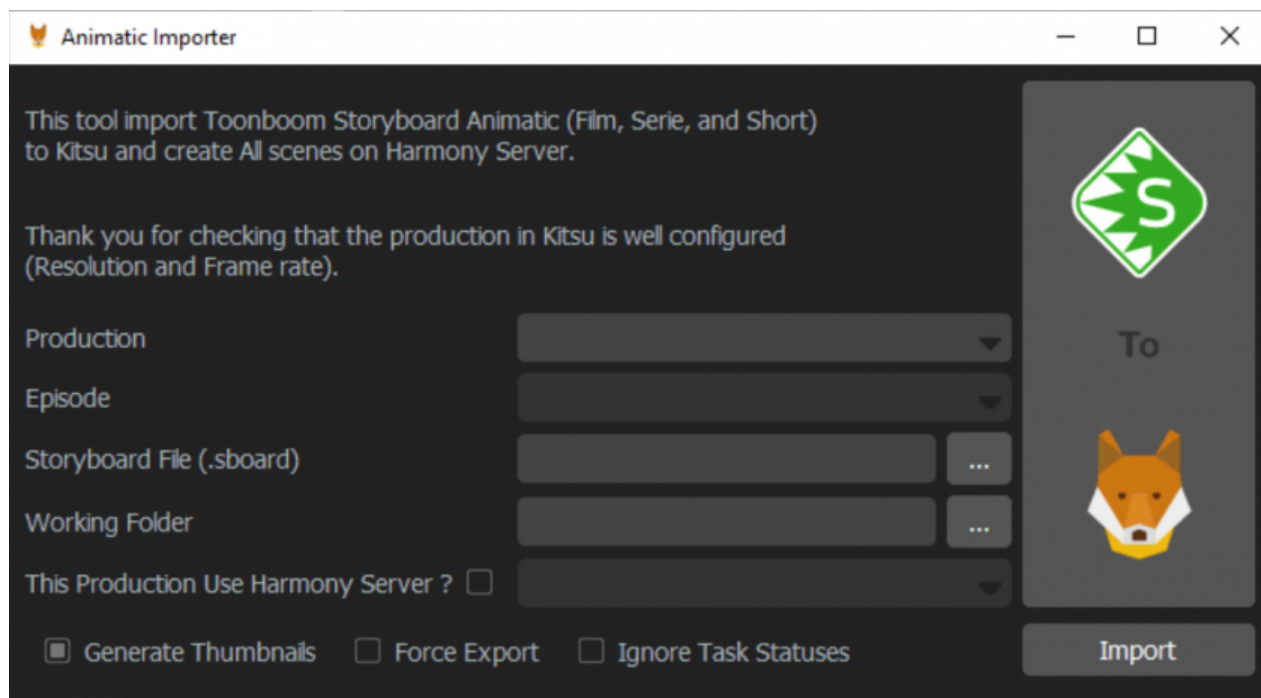


Kitsu Desktop - Animatic Importer

Comme son nom l'indique :) C'est un outil pour importer des animatic faits dans storyboard Pro vers Kitsu

Vous pouvez trouver cet outil dans

Il est installé dans le menu Tools du Kitsu desktop



L'outil est simple

Vous choisissez votre Production / Episode (Ou pas dans le cas d'un long metrage) le fichier storyboard de l'animatic qui a été **VALIDE**

Les sbkp sont supporté mais l'import est plus long le sbkp doit etre décompressé par l'outil

Le working directory peu être c:/temp (**Eviter les espaces serveurs**)

Les options

Generate Thumbnails : Génère les thumbnails dans kitsu

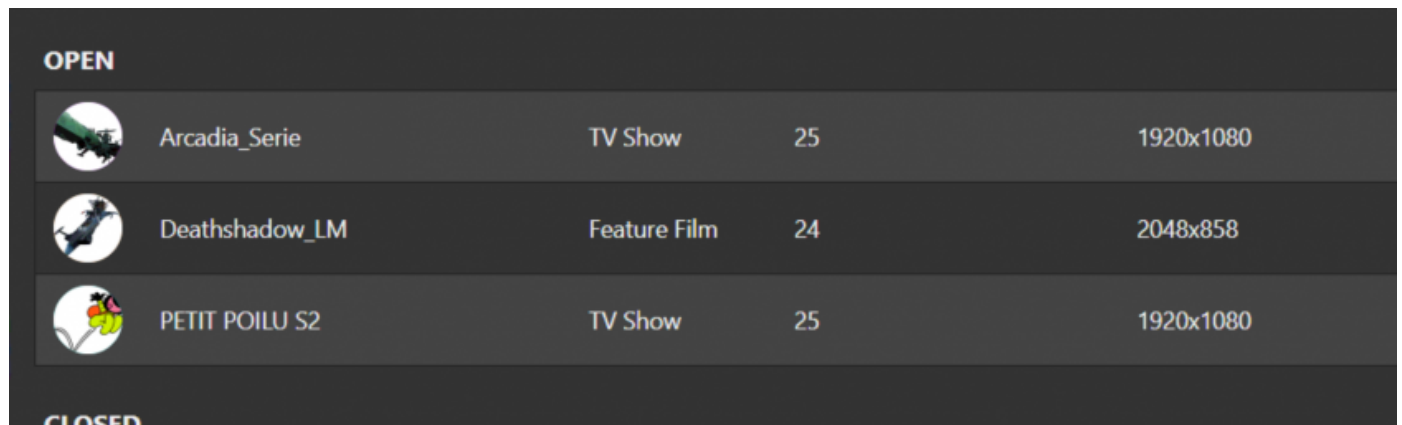
Force Export : Force l'export des vidéos par ToonBoom storyboard (Utile si vous avez déjà lancé le même import dans kitsu=)


Ignor Task Statues: Force le statut a OK dans Kitsu Ignore le statut de la colone Animatic

Les options Harmony ne sont pas encore dispo (en attente de l'éditeur)

L'outil dispose de deux sanity check

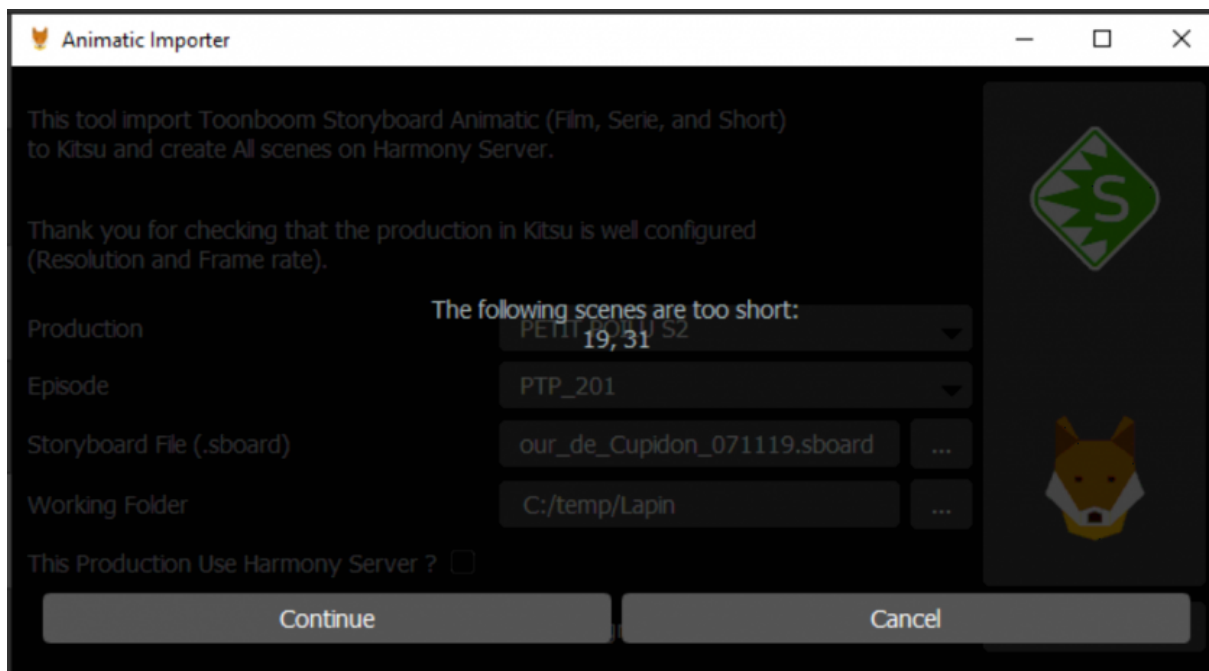
1) Il vérifie que le FrameRate est correct entre Kitsu et Storyboard (L'information doit être saisie à la création de la production dans Kitsu (Dans studio Production)



OPEN				
	Arcadia_Serie	TV Show	25	1920x1080
	Deathshadow_LM	Feature Film	24	2048x858
	PETIT POILU S2	TV Show	25	1920x1080
CLOSED				

2) Too short

Ce sanity est non bloquant :) il vous dit juste que certains Shot semblent trop court (Inférieur ou = a 50 frames)



Révision #5

Créé Fri, Dec 13, 2019 6:24 PM par [Anthony Bousselier](#)

Mis à jour Fri, Apr 10, 2020 9:17 PM par [Anthony Bousselier](#)